



# Exemples codés en C#

[Mise à jour le 2/2/2019]





**Matériels** : Raspberry pi 3, écran tactile 7"



**OS** : Windows 10 IoT Core

**IDE** : Visual SStudio 2017

**Langage** : C#

## Le code source des exemples

 **Télécharger** le code de l'exemple.  **Vidéo** du montage.

Visual Studio 2017	Description		
Exemple 1	Commande de la Led rouge de la carte <b>Fez HAT</b> à partir d'un écran tactile.	<b>C#</b>	X
Exemple 2	Commande de la Led rouge de la carte Fez HAT à partir d'un écran tactile et d'un bouton-poussoir.	<b>C#</b>	X

From:  
<http://webge.fr/dokuwiki/> - **WEBGE Wikis**

Permanent link:  
<http://webge.fr/dokuwiki/doku.php?id=raspberrypi:w10iot:excsharp>

Last update: **2021/08/11 09:19**

